

Acolhimento novos Gestores

Mauro Guimarães SECRETÁRIO EXECUTIVO CONASEMS









CONQUISTAS

A C O L H I M E N T O AOS NOVOS GESTORES DO SUS DE PERNAMBUCO

Assistenciais (ano)	1	Econômicas (R\$/ano)
1,8 Mi Transplantes de orgãos, tecidos e células	127,5 <mark>B</mark> i	Orçamento SUS União (42%)
7,5 Mi Órteses, próteses e materiais especiais	80,3 <mark>B</mark> i	Orçamento SUS Estados (26%)
12,3 Mi Internações hospitalares	95,5 <mark>B</mark> i	Orçamento SUS Municípios (32%)
38,4 Mi Ações complementares da atenção à saúde		
43,6 Mi Procedimentos cirúrgicos		
185,7 Mi Vacinas	303,3 <mark>B</mark> i	Orçamento SUS total (100%)
285,5 Mi Ações de promoção e prevenção em saúde		
981,7 Mi Procedimentos com finalidade diagnóstica		
1,1 Bi Medicamentos de alto custo	1,4 Mil	Per capita Brasil (R\$/ano)
1,4 Bi Procedimentos clínicos	3,97 Reais	Per capita Brasil (R\$/dia)
SIA/SIH 2019 completo		SIOPS 2019 complete

SIA/SIH 2019 completo

SIOPS 2019 completo

População total 209.426.540 habitantes

Extensão territorial 8.516.000 km2

Secretários Municipais de Saúde 5.570













FINANCIAMENTO

A C O L H I M E N T O AOS NOVOS GESTORES DO SUS DE PERNAMBUCO

Base legal do mínimo a ser aplicado em ASPS - Ações e Serviços Públicos de Saúde

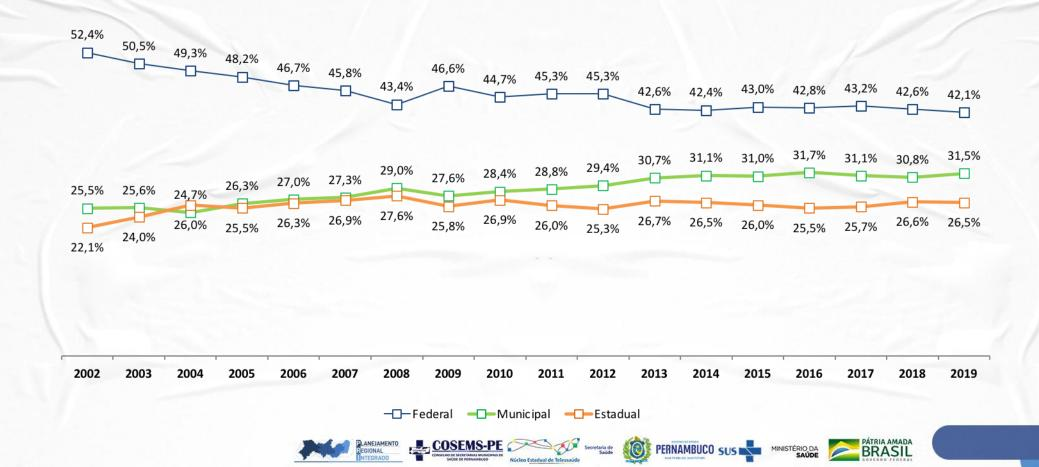
MUNICÍPIOS	ESTADOS	UNIÃO					
Desde 2000	DESDE 2000	DE 2000 A 2015		TIR DE	20	017	A partir de 2018
EC 29/2000	EC 29/2000	EC 29/2000	EC 86/20)15	EC 95/2	2016	EC 95/2016
15% Transferências	12% Transferências	Valor empenhado no	Ano	Base RCL	Ano	Base RCL	Base: gasto ano anterior
legais e constitucionais	legais e constitucionais	ano anterior + variação do PIB	2016	13,2%	2016	15,0%	Valor gasto no
e impostos diretamente	e impostos diretamente		2017	13,7%	2017	15,0%	ano anterior + IPCA
arrecadados	arrecadados		2018	14,1%	-	-	
			2019	14,5%	-	-	
			2020	15,0%	-	-	



Secretaria de Saude



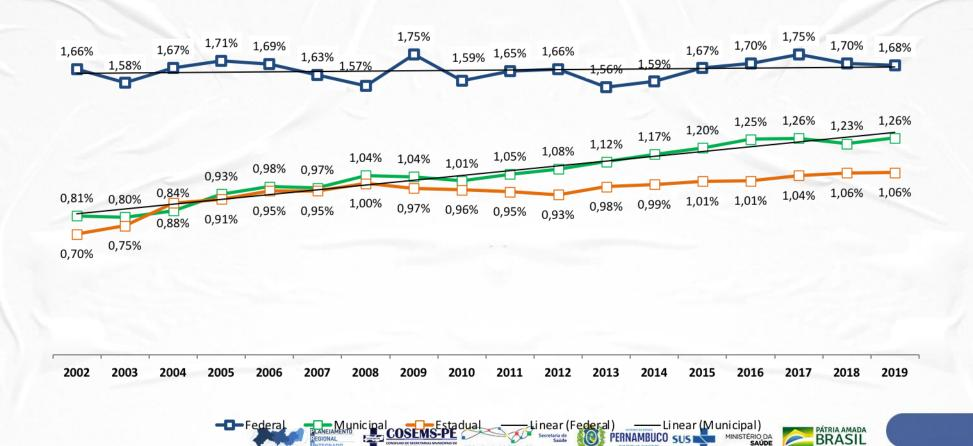
FINANCIAMENTO Composição dos gastos em ASPS



BRASIL

PERNAMBUCO SUS

FINANCIAMENTO Proporção PIB relativo aos gastos com ASPS



FINANCIAMENTO Valores acima do piso - Municípios


FRENTE NACIONAL DE PREFEITOS

Despesa por função Saúde

Aplicação acima do mínimo constitucional superou a soma da receita do IPVA e ITBI Em 2020 33 bilhões acima do piso

PÁTRIA AMADA

BRASIL





PERNAMBUCO SUS

MINISTÉRIO DA



FINANCIAMENTO Valores acima do piso - Federal

A C O L H I M E N T O AOS NOVOS GESTORES DO SUS DE PERNAMBUCO

Aplicação Mínima Constitucional em Saúde

Forma de cálculo definida pelo Novo Regime Fiscal (Emenda Constitucional – EC nº 95/2016):

> Em 2017, 15% da receita corrente líquida apurada no exercício

Nos exercícios posteriores, **PISO** do exercício anterior corrigido pela inflação (IPCA dos últimos 12 meses até junho do ano anterior ao que se refere a LOA)

(2017-2021, R\$ bilhões) Aplicação Despesas Aplicação Total ASPS não RCL/Piso em ASPS Acima do Acima do Item Efetiva/ Computadas Apurado Mínimo Piso para o Piso⁽¹⁾ Prevista RCL 2017 727.3 Piso 2017 (15% da RCL) 109.1 5.6 114,7 0.6 6.2 4.4 Piso 2018 (Piso 2017 + IPCA 3,0%) 112.4 116.8 0.6 5.0 Piso 2019 (Piso 2018 + IPCA 4,39%) 117,3 122,3 5,0 1.5 6,5 Piso 2020 (Piso 2019 + IPCA 3,37%) 121.2 159.2 (2) 38.0 1.6 39,6 Piso 2021 (Piso 2020 + IPCA 2,13%) 123,8 0,7 (4) 123,8 0.0 0,7

Evolução e Cumprimento do Piso Constitucional em Saúde

(1) Fonte 142 - Royalties do Petróleo e Reposição de Restos a Pagar Cancelados;

(2) Fonte - Tesouro Gerencial em 10/07/2020 - Dotação Atual ASPS, inclusive com os créditos extraordinários abertos para atender a pandemia de Covid-19, montante de RS 39,7 bilhões; e

SAUDE

para atender a paratenna de covid-19, montante de R3 39,7 unit

(3) Estão incluidos nesses valores:

reserva para emendas individuais obrigatórias: RS 4,8 bilhões;

reserva para emendas de bancadas obrigatórias : RS 2,5 bilhões: e
(4) Previsão de arrecadação para 2021 da Fonte 142 - RS 729,3 milhões.

FINANCIAMENTO Normativas do SUS





Ministério da Saúde Gabinete do Ministro

+ SUMÁRIO

PORTARIA DE CONSOLIDAÇÃO Nº 6, DE 28 DE SETEMBRO DE 2017

Consolidação das normas sobre o financiamento e a transferência dos recursos federais para as ações e os serviços de saúde do Sistema Único de Saúde.

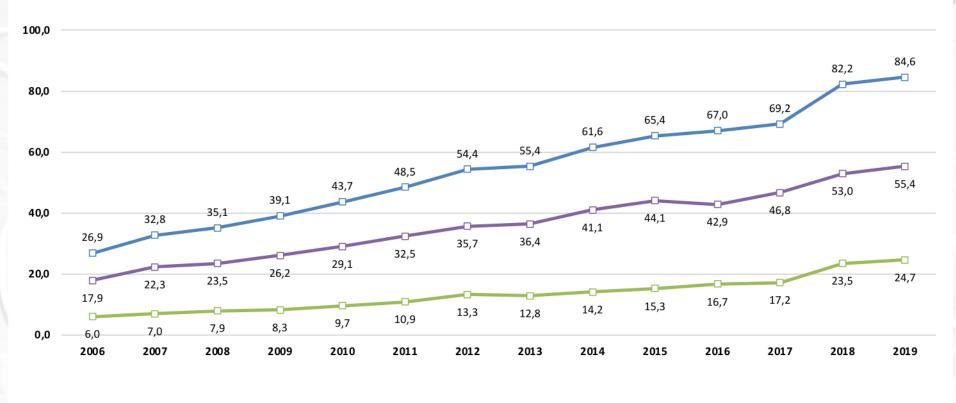






FINANCIAMENTO

Repasses Fundo Nacional de Saúde (R\$ bilhões)



-D-Total

———Atenção básica

----Média e alta complexida de ambulatorial e hospitalar

FINANCIAMENTO Extraordinário COVID19/2020 - Saúde - Brasil



COSEMS-PE

Repasses à Estados e Municípios

	Valor (R\$)
ESTADUAL	9.024.374.622,42
MUNICIPAL	23.276.114.001,09
Total	32.300.488.623,51

PORTARIA GM/MS № 3.896 DE 30 DE DEZEMBRO DE 2020 - ESTADOS **864.000.000,00**

BRASIL

FINANCIAMENTO Extraordinário COVID19/2020 - Pernambuco



BRASIL

Repasses ao Estado

Més	Valor (R\$)
mar	46.625.710,84
abr	110.831.872,80
mai	100.981.826,13
jun	68.498.082,70
jul	13.101.000,00
ago	137.473.243,00
set	12.545.281,06
out	30.696.000,00
nov	19.425.363,00
dez	73.547.909,00
Total	613.726.288,53

Repasses aos Municípios

Més	Valor (R\$)
mar	60.000,00
abr	79.614.184,28
mai	48.094.705,13
jun	33.375.931,72
jul	229.448.377,00
ago	286.091.038,97
set	121.087.627,33
out	6.380.000,00
nov	33.051.964,00
dez	57.781.575,25
Total	894.985.403,68

PORTARIA GM/MS № 3.896 DE 30 DE DEZEMBRO DE 2020 – ESTADO R\$ 32.722.607,52

BRASIL

MINISTÉRIO DA

FINANCIAMENTO Defasagem de procedimentos 2020 - Brasil

		NÚMERO DE PROCEDIMENTOS					
Meses	1	Acumulado diferença Real x Projetado					
	A	MBULATORIAL	Н	OSPITALAR		TOTAL	
Janeiro				1111			
Fevereiro	-	18.010.278		10.394	-	18.020.672	
Março	-	80.241.727	-	107.566	- 1	80.349.294	
Abril		213.492.590	-	385.848		213.878.438	
Maio	-	357.887.828		691.071		358.578.899	
Junho	-	468.415.396	-	969.903	-	469.385.299	
Julho	-	562.596.689	-	1.203.123	-	563.799.812	
Agosto	-	666.156.830	-	1.440.351	-	667.597.181	
Setembro	-	750.682.446	-	1.644.257	-	752.326.703	
Outubro	_	831.137.514		1.825.645	-	832.963.159	
Novembro	- 1	907.466.286		2.011.487	-	909.477.774	
Dezembro	-	979.255.467	-	2.192.600	-	981.448.067	
Totais	-	979.255.467	-	2.192.600	-	981.448.067	

Produção Ambulatorial e Hospitalar do SUS - Brasil

Período: Jan-Nov/2020 - Acesso em 03 fev 2021

Fonte: Ministério da Saúde -Produção Hospitalar (SIH/SUS) - Produção Ambulatorial (SIA/SUS)


FINANCIAMENTO Repasses do FNS - Saldos Brasil

Repasses realizados em relação ao saldo e execução estimado por mês



A C O L H I M E N T O AOS NOVOS GESTORES

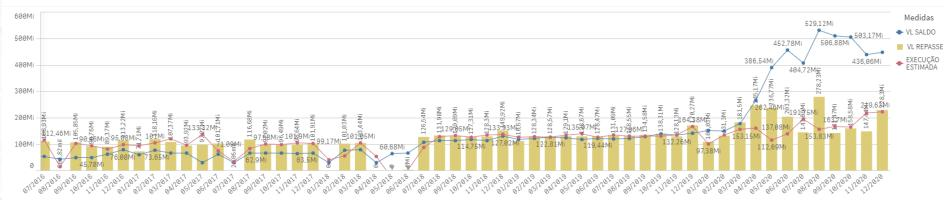
DO SUS DE PERNAMBUCO



FINANCIAMENTO Repasses do FNS - Saldos Pernambuco - Estado



Repasses realizados em relação ao saldo e execução estimado por mês



Saldo por tipo de conta



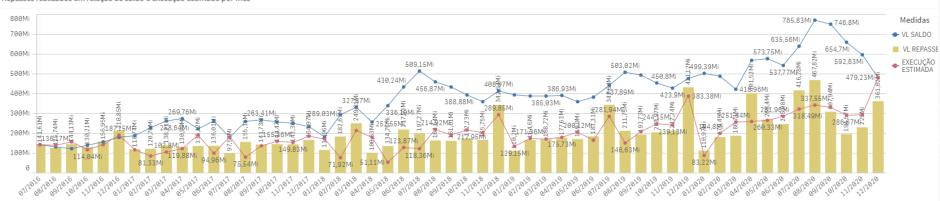
FINANCIAMENTO Repasses do FNS - Saldos **Pernambuco - Municípios**



A C O L H I M E N T O AOS NOVOS GESTORES

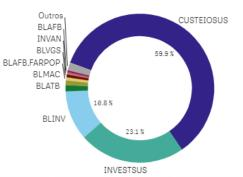
DO SUS DE PERNAMBUCO

Repasses realizados em relação ao saldo e execução estimado por mês



Dezembro / 2020		
Qtd Contas		
2.917		
Valor Saldo Conta 474.430.386,32		

Saldo por tipo de conta







PLANEJAMENTO REGIONAL NTEGRADO





